Stromkennzeichnung gemäss §42 EnWG

Energieträgermix 2010 der Stadtwerke Bad Wildbad GmbH & Co. KG

Unternehmensmix Stadtwerke Bad Wildbad	
Energieträger	Erzeugungsanteil
Kernenergie	39,9%
Kohle	31,1%
Erdgas	3,1%
Sonstige fossile Energieträger	2,5%
Erneuerbare Energien, gefördert nach dem EEG	19,8%
Sonstige Erneuerbare Energien	3,6%
	100,0%
Umweltauswirkungen Unternehmensmix	
CO2-Emission g/kWh	313
radioaktiver Abfall g/kWh	0,0011

Energieträgermix Naturenergie-Produkte	
Energieträger	Erzeugungsanteil
Kernenergie	0,0%
Kohle	0,0%
Erdgas	0,0%
Sonstige fossile Energieträger	0,0%
Erneuerbare Energien, gefördert nach dem EEG	19,8%
Sonstige Erneuerbare Energien	80,2%
	100,0%
Umweltauswirkungen Naturenergie-Produkte	
CO2-Emission g/kWh	0
radioaktiver Abfall g/kWh	0,0000

Energieträgermix Normalstrom-Produkte	
Energieträger	Erzeugungsanteil
Kernenergie	40,0%
Kohle	31,1%
Erdgas	3,1%
Sonstige fossile Energieträger	2,5%
Erneuerbare Energien, gefördert nach dem EEG	19,8%
Sonstige Erneuerbare Energien	3,5%
	100,0%
Umweltauswirkungen Normalstrom-Produkte	
CO2-Emission g/kWh	314
radioaktiver Abfall g/kWh	0,0011

Energieträgermix Deutsc	
Energieträger	
Kernenergie	
Kohle	
Erdgas	
Sonstige fossile Energieträger	
Erneuerbare Energien, gefördert nach dem EEG	
Sonstige Erneuerbare Energien	
Umweltauswirkungen Energiem	
CO2-Emission g/kWh	
radioaktiver Abfall g/kWh	

Bad Wildbad, den 01.11.2011

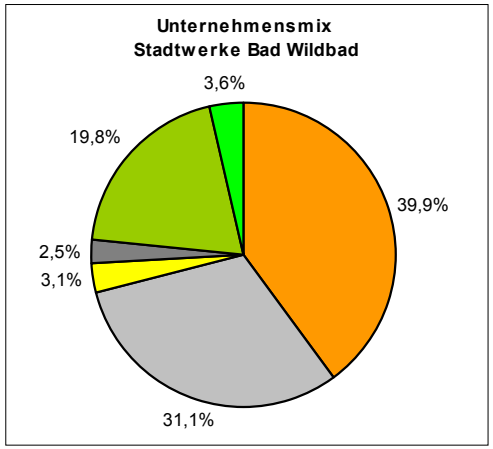

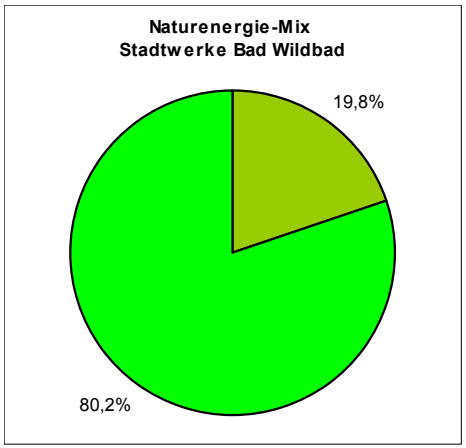

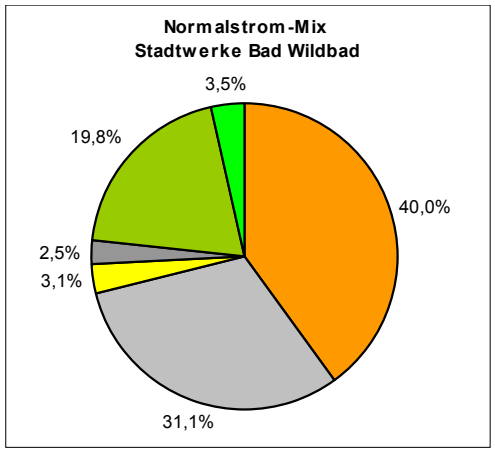

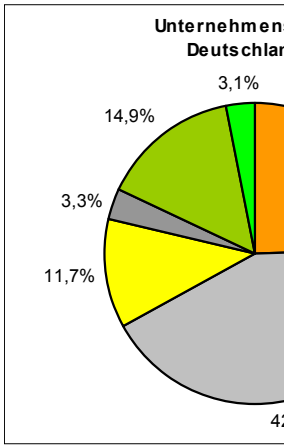

hrl
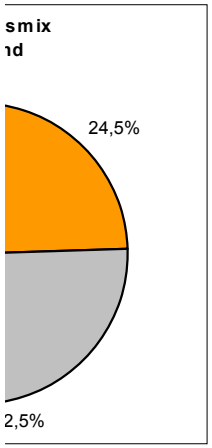
hland
Erzeugungsanteil
24,5%
42,5%
11,7%
3,3%
14,9%
3,1%
100,0%
ix Deutschland
494
0,0007